

Page d'aide

Accès depuis le menu



Aide

Vous accédez à la même documentation que celle que vous êtes en train de lire.

Aide

[Connexion à iTop et home page](#)

[Créer un nouveau ticket](#)

[Notifications email](#)

[Tickets en cours](#)

[Tickets fermés](#)

[Tâches](#)

[Problèmes en cours](#)

[Problèmes fermés](#)

[Changements en cours](#)

[Changements fermés](#)

[Catalogue de services](#)

Connexion à iTop et home page

Dans les deux cas, vous arrivez sur la fenêtre d'authentification où vous devez saisir le login et le mot de passe qui vous permet d'accéder à l'extranet clients Hardis Group.

En cas d'échec, veuillez prendre contact avec le support.




Bienvenue dans iTop!

Merci de vous identifier


Identifiant:


Mot de passe:


Une fois authentifié, vous arrivez sur la **page d'accueil d'iTop**.



Arthur Chambon
Arthur.Chambon@hardis.fr

 Accueil


 Créer un nouveau ticket



Recherche de tickets

Veuillez entrer un numéro de ticket.

ex : installation office



Catalogue de service

Besoin d'assistance ?

Choisissez un service et soumettez votre ticket à nos équipes de support.